كيفية إعطاء واجب منزلي أو مشروع (*Devoirs & Projets*) للطلبة عن طريق أرضية التعليم عن بعد Moodle

1 إضغط على رابط Mes cours

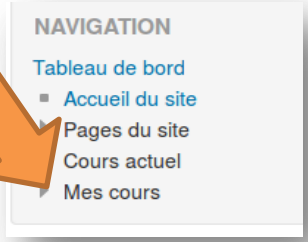

2 إختر المقياس الذي تريد تعديله.

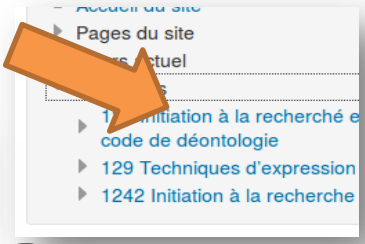

3 قم بالضغط على هذا الزر لإجراء التغييرات

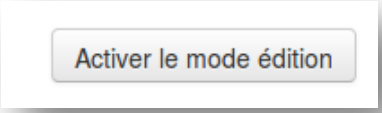

4 إضغط على هذا الرابط

5 قم بإختيار Devoir

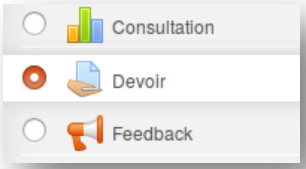

6 إضغط على الزر Ajouter

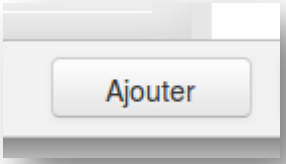

7 أكتب عنوان الواجب

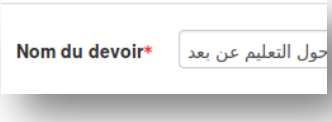

8 يمكن كتابة معلومات أو إرشادات حول الواجب الجامعي



9 يمكن إرفاق ملفات إضافية حول الواجب

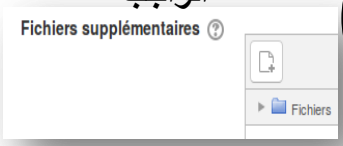

10 يمكنك وضع موعد نهائي للطلبة لتسليم الواجبات [Date de remise]
لمنع الطلبة المتأخرين من تسليم أعمالهم, أستخدم [Date limite]

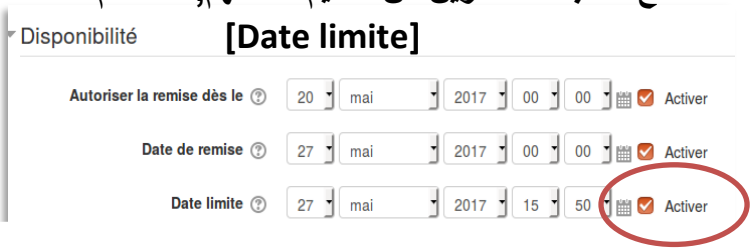

11 يمكنك إختيار طريقة التسليم إما عن طريق وضع ملفات أو كتابة نص مباشرة على الأرضية

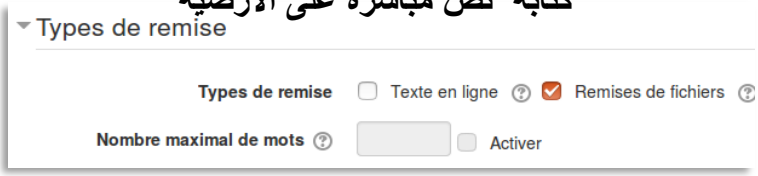

12 قم بالضغط على Enregistrer et revenir au cours للرجوع لصفحة المقياس

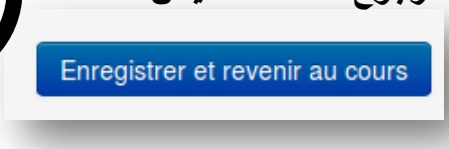

13 عند الإنتهاء, قم بالضغط على هذا الزر

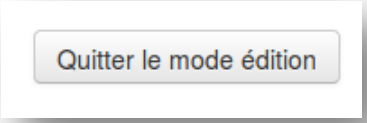

eLearning – Télé-enseignement - التعليم عن بعد
مركز الشبكات و أنظمة الإعلام و الإتصال
www.univ-soukahras.dz/ar/service/tic

الموقع المباشر لأرضية التعليم عن بعد
www.univ-soukahras.dz/moodle